




FOREX FREIHEIT

Forex Made in Germany



**Microsoft
Warnhinweise**

- Microsoft gibt, je nach verwendeter Version, unterschiedliche **Warnhinweise beim Öffnen der Datei** aus.
- Unser Programm verwendet Makros (=Programmcode), um die Eingaben und Auswertungen erstellen zu können.
- Makros können auch gefährliche Programmcodes enthalten, daher wird es von Microsoft standardmäßig blockiert.
- Zur Aktivierung der Makros musst Du die **Datei als vertrauenswürdig einstufen**.
- Auf den folgenden Seiten zeigen wir Dir, wie Du die Makros aktivieren kannst, für:
 - **Windows 365 oder**
 - **Versionen vor Windows 365**

 SICHERHEITSRISIKO



 VERTRAUENSWÜRDIG

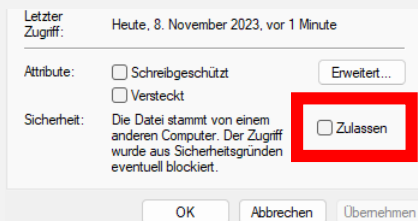
1 Speichere die Datei auf Deinem Rechner

2 Klicke im Explorer (Dateimanager) mit der **rechten Mouse-Taste** auf die Datei und wähle „**Eigenschaften**“ aus.

▼ Heute

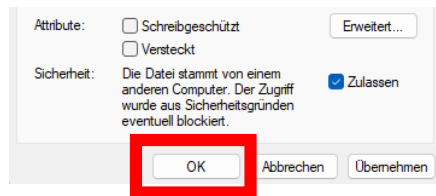
 Geldwertschutz_Analyse_Test 08.11.2023 10:46 Microsoft Excel-A... 1.083 KB

3



Setze ein Häkchen bei „Zulassen“

4




Klicke auf OK

5

Öffne die Datei und klicke auf „**Bearbeitung aktivieren**“

Datei Start Einfügen Seitenlayout Formeln Daten Überprüfen Ansicht Automatisieren Hilfe

 GESCHÜTZTE ANSICHT Vorsicht — E-Mail-Anlagen können Viren enthalten. Wenn Sie die Dateianlage nicht bearbeiten müssen, ist es sicherer, die geschützte Ansicht beizubehalten.

Bearbeitung aktivieren

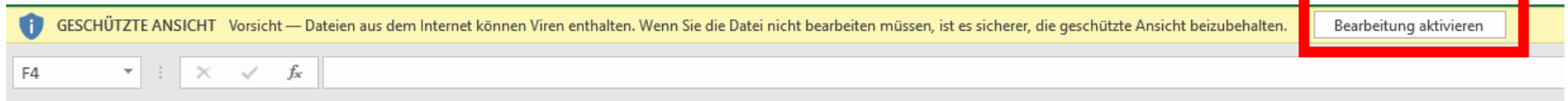
6

Das war's schon. Jetzt kannst Du Deine Geldwertschutz-Analyse beginnen.

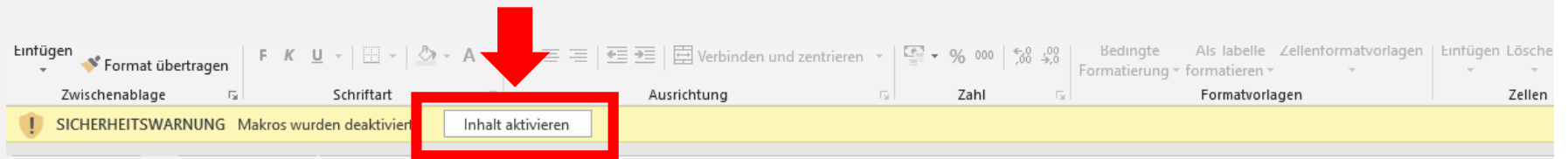


1 Öffne die Excel-Datei Geldwertschutz-Analyse.

2 Um die Analyse vollständig nutzen zu können, musst Du die Bearbeitung der Datei aktivieren. Damit kannst Du später Deine Daten eintragen. Klicke dazu auf den Button „Bearbeitung aktivieren“, der nach dem Öffnen der Datei erscheint.



3 Danach erscheint ein weiterer Button „Inhalt aktivieren“, auf welchen Du ebenfalls klicken musst. Damit bestätigst Du, dass die Makros in der Datei aktiviert werden (siehe Bild unterhalb). Ohne die Makros funktioniert die Auswertung nicht.



4 Das war's schon. Jetzt kannst Du Deine Geldwertschutz-Analyse beginnen. Alles weitere wird in der Analyse selbst erklärt.